

¿Cómo presentar un recurso a la resolución desfavorable de Permanencia? Paso a paso

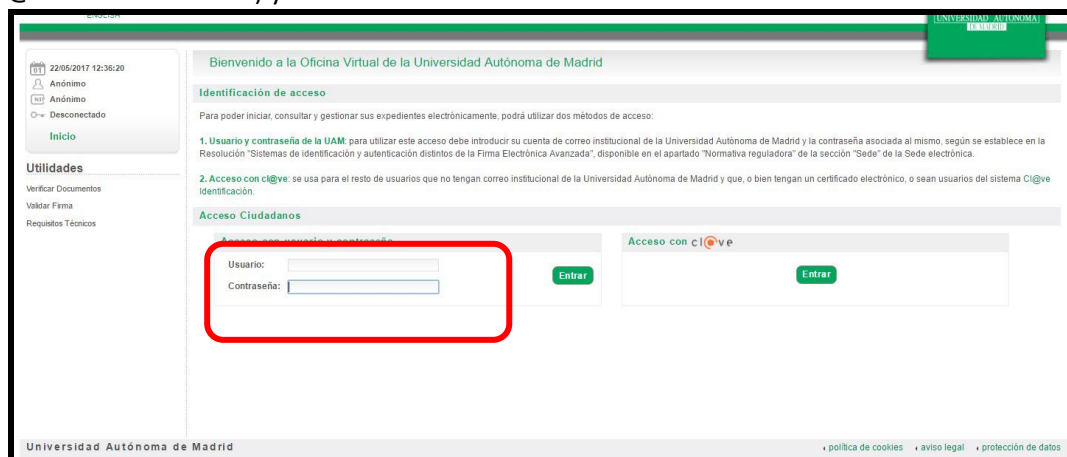
Antes de proceder a la presentación del recurso le recomendamos leer la Bases de la Convocatoria de Permanencia.

Para presentar un recurso a una resolución desfavorable de Permanencia, debes dirigirte a la web de la Universidad Autónoma de Madrid, acceder a la Sede Electrónica de la UAM y pinchar sobre “Mis Expedientes”.

Acceso: <https://sede.uam.es/>



En la pantalla que aparece a continuación, introduce tu usuario (dirección de correo @estudiante.uam.es) y contraseña.



I. FASE DE CONSULTA DE LA RESOLUCIÓN A LA SOLICITUD DE PERMANENCIA (Favorable o desfavorable)

A continuación, nos situamos a la izquierda de la pantalla y pinchamos sobre “Trámites pendientes”.

The screenshot shows the UAM administrative interface. On the left sidebar, under the 'Expedientes' (Cases) section, the 'Trámites pendientes' (Pending procedures) link is highlighted with a red rectangle. The main area shows a search form with fields for 'Nº de Expediente', 'Estado del expediente' (set to 'Todos'), 'Iniciado el', and 'Finalizado el'. There is also a dropdown for 'Seleccione el número máximo de resultados a mostrar' set to 100.

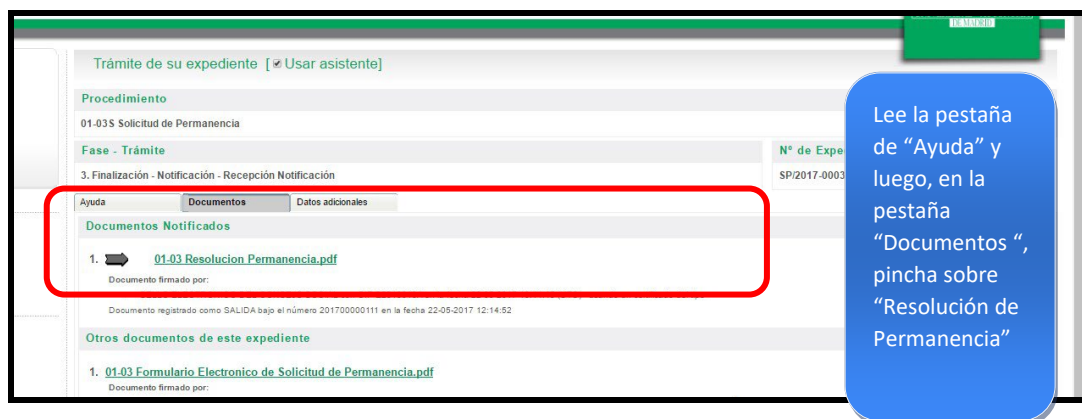
En la pantalla siguiente aparecerán todos los expedientes que tienes iniciados o en fase de tramitación, sitúate sobre el que desea consultar.

The screenshot shows the 'Expedientes en curso que requieren su intervención' (Cases in progress that require your intervention) section. Under 'Consejo Social', there is a list item '01-03S Solicitud de Permanencia' with '1 expediente(s)'. A blue arrow points to a 'Ver+' button, which is highlighted with a red rectangle. A text box says 'Haz clic sobre el botón "ver+"'. The top right corner shows 'UNIVERSIDAD AUTÓNOMA DE MADRID' and '11/05/2017'.

A continuación, en la siguiente pantalla, pulsa “Continuar con el trámite”.

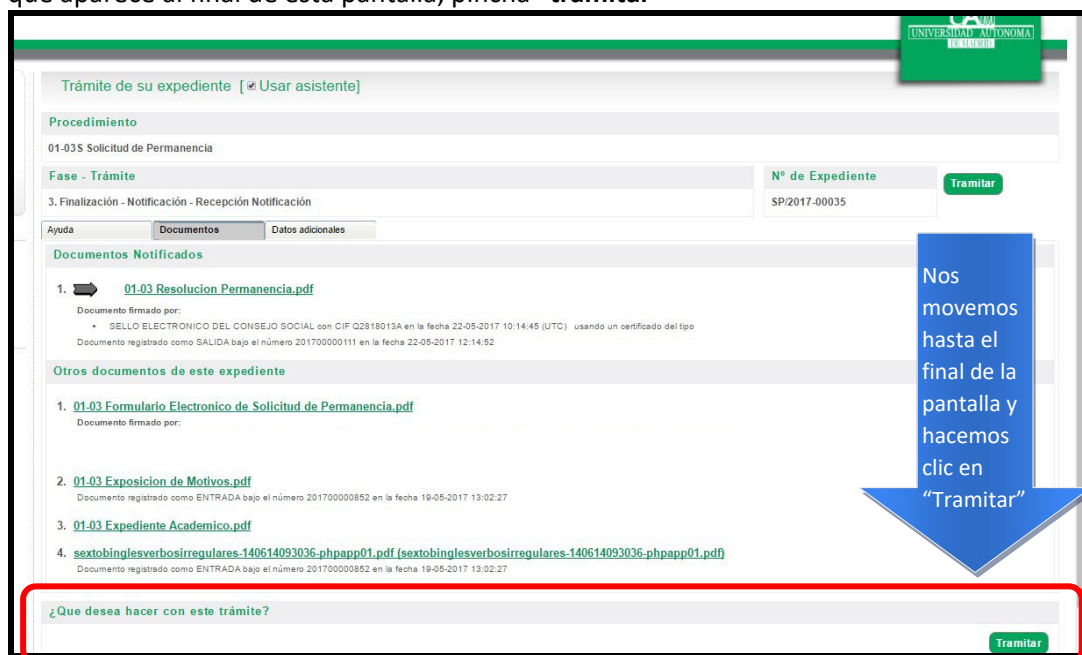
The screenshot shows the details of the selected case. It displays the 'Expediente' (Case) information: '002-017 Notificación', 'Número de Exp.: SP/2017-00035', 'Iniciado: 22-05-2017 12:14:55', 'Fase: 3. Finalización', and 'Trámite actual: Expediente nº SP/2017-00035 - Notificación - Recepción Notificación'. A blue arrow points to a 'Continuar trámite' button, which is highlighted with a red rectangle. A text box says 'A continuación, haz clic sobre el botón "Continuar trámite"'. The top right corner shows 'UNIVERSIDAD AUTÓNOMA DE MADRID' and '11/05/2017'.

En la siguiente pantalla, tras leer la pestaña de “Ayuda”, pincha sobre documentos y consulta tu “Resolución Permanencia”



II. FASE DE PRESENTACIÓN RECURSO

Una vez consultada la resolución, si esta es desfavorable, puedes iniciar el trámite para la presentación de un recurso. Para ello, a la pregunta “¿Qué desea hacer con este trámite?” que aparece al final de esta pantalla, pincha **“tramitar”**



En la pantalla que aparece a continuación, selecciona el botón “Continuar con este expediente”.

Trámite de su expediente

Información

Informe de Tramitación

Instante de tramitación: 22-05-2017 12:44:19

Identificador del Expediente: SP/2017-00035

Documentación anexada al expediente

- 01-03 Resolucion Permanencia.pdf
Registrado como Salida con número 201700000111 en la fecha 22-05-2017 12:14:52
- 01-03 Expediente Academico.pdf
- 01-03 Exposicion de Motivos.pdf
Registrado como Entrada con número 201700000852 en la fecha 19-05-2017 13:02:27

Ir a todos sus trámites pendientes

Continuar con este expediente

Trámite de su expediente [✖ Usar asistente]

Procedimiento

01-03S Solicitud de Permanencia

Fase - Trámite

4. Recurso Iniciación - Recurso - Interponer Recurso Electrónico

Nº de Expediente

SP/2017-00035

Tramitar

Ayuda

Documentos

Datos adicionales

Formularios a cumplimentar en este trámite

01-03 Formulario Electronico de Recurso.pdf

Rellenar Formulario

Documentación del expediente

01-03 Expediente Academico.pdf

01-03 Resolucion Permanencia.pdf

Documento firmado por:

Trámite de su expediente [✔ Usar asistente]

Procedimiento

01-03S Solicitud de Permanencia

Fase - Trámite

4. Recurso Iniciación - Recurso - Interponer Recurso Electrónico

Nº de Expediente

SP/2017-00035

Tramitar

Ayuda

Documentos

Datos adicionales

Formularios a cumplimentar en este trámite

01-03 Formulario Electronico de Recurso.pdf

Rellenar Formulario

Documentación del expediente

01-03 Expediente Academico.pdf

01-03 Resolucion Permanencia.pdf

Documento firmado por:

SELO ELECTRONICO DEL CONSEJO SOCIAL con CIF Q2818013A en la fecha 22-05-2017 10:14:45 (UTC) usando un certificado del tipo

Documento registrado como SALIDA bajo el número 201700000111 en la fecha 22-05-2017 12:14:52

01-03 Exposicion de Motivos.pdf

Documento registrado como ENTRADA bajo el número 201700000852 en la fecha 19-05-2017 13:02:27

01-03 Justificacion del recurso.pdf

Examinar

Documentos anexados al expediente

Aparecerá, en una ventana emergente, el formulario de recurso de Permanencia. Comprueba que todos los datos que en él aparecen son correctos y selecciona los motivos por los que has incumplido la Normativa para la Permanencia.

Utilice el botón Cerrar para volver a su expediente.

Número expediente electrónico	SP/2017-00035
Órgano	Comisión de Permanencia del Consejo Social
Fecha notificación resolución	22-05-2017
Titulación	Graduado/a en Física
Causa	<input checked="" type="checkbox"/> Porcentaje de créditos <input type="checkbox"/> Tercera matrícula

EXPONE:

Que le ha sido notificada resolución desestimatoria de la solicitud, y no estando conforme con la misma, interpone, en tiempo y forma legales, recurso de alzada, de conformidad con lo establecido en el art. 107 y ss. de la Ley 30/1992, de 26 de noviembre, de Régimen Jurídico de las Administraciones Públicas y del Procedimiento Administrativo Común, y

SOLICITA:

Que se admita a trámite y se le permita interponer este Recurso de Alzada, en base a los siguientes motivos:

- ☐ Enfermedad
- ☐ Simultaneidad de estudio y trabajo
- ☐ Otras situaciones de valoración objetiva

1) Recordamos que es obligatorio adjuntar un documento explicativo de los motivos por los que no ha cumplido los requisitos de permanencia de estudios.
2) Recordamos que los documentos electrónicos adjuntados deben ser documentos originales o copias electrónicas de documentos físicos originales (ver documento "01-03 Documentación a Presentar Junto a Solicitud.pdf").

Notas:

- Consiento expresamente a que cualquier comunicación o notificación relacionada con esta solicitud se realice a través de los medios electrónicos, los cuales gozan de la presunción de realizados en debida forma y surten los efectos que corresponden.
- Declaro responsablemente que la documentación electrónica adjuntada no ha sido alterada y es documentación original o copia fiel de la misma.
- Consiento expresamente a que el Consejo Social, en caso de considerarlo necesario, solicite la presentación de los documentos originales adjuntados a la presente solicitud.

En cumplimiento de lo dispuesto en la Ley Orgánica 15/1999, de 13 de Diciembre, de Protección de Datos de Carácter Personal, se garantiza el acceso, rectificación, cancelación y oposición dirigiéndose por escrito a la Universidad Autónoma de Madrid.

Una vez seleccionados los motivos, pulsamos guardar

Guardar

Universidad Autónoma de Madrid

Formularios a cumplimentar en este trámite

01-03 Formulario Electronico de Recurso.pdf **Relatar Formulario** ✓

Documentación del expediente

01-03 Expediente Academico.pdf

01-03 Resolución Permanencia.pdf

Documento firmado por: SELLO ELECTRONICO DEL CONSEJO SOCIAL con CIF Q2818013A en la fecha 22-05-2017 10:14:45 (UTC) usando un certificado del tipo Documento registrado como SALIDA bajo el número 201700000111 en la fecha 22-05-2017 12:14:52

01-03 Exposición de Motivos.pdf
Documento registrado como ENTRADA bajo el número 201700000852 en la fecha 19-05-2017 13:02:27

01-03 Justificación del recurso.pdf **Examinar**
Plazos admisión Alex.pdf

Documentos anexados al expediente

Nombre	Descripción
sextobinglesverbosirregulares.140614093036-phpapp01.pdf	sextobinglesverbosirregulares.140614093036-phpapp01.pdf
002-017 Informe Notificación - 22.05.2017 12.44.20.pdf	002-017 Informe Notificación - 22.05.2017 12.44.20.pdf

Usado: 0 KB 0 Ficheros Disponible: 10240 KB 10 Ficheros Máximo: 10240 KB 10 Ficheros

Seleccione ellos anexo/s a incorporar al expediente mediante el botón "Examinar"

Archivo: **Examinar**

¿Que desea hacer con este trámite?

Pulse "Tramitar" para continuar.

Paso 2 para cumplimentar el recurso: Adjunta el PDF con la exposición de justificación del recurso que hayas redactado, pulsando el botón "Examinar" y seleccionando el documento correspondiente

Formularios a cumplimentar en este trámite

01-03 Formulario Electronico de Recurso.pdf Rellevar Formulario ✓

Documentación del expediente

01-03 Expediente Academico.pdf

01-03 Resolucion Permanencia.pdf

Documento firmado por:
• SELLO ELECTRONICO DEL CONSEJO SOCIAL con CIF Q2818013A en la fecha 22-05-2017 10:14:45 (UTC) usando un certificado del tipo Documento registrado como SALIDA bajo el número 201700000111 en la fecha 22-05-2017 12:14:52

01-03 Exposición de Motivos.pdf

Documento registrado como ENTRADA bajo el número 201700000852 en la fecha 19-05-2017 13:02:27

01-03 Justificación del recurso.pdf Examinar

Documentos anexados al expediente

Nombre	Descripción
sextobinglesverbosirregulares-140614093036-phpapp01.pdf	sextobinglesverbosirregulares-140614093036-phpapp01.pdf
002-017 Informe Notificación - 22.05.2017 12.44.20.pdf	002-017 Informe Notificación - 22.05.2017 12.44.20.pdf

Usado: 0 KB, 0 Ficheros | Disponible: 10240 KB, 10 Ficheros | Máximo: 10240 KB, 10 Ficheros

Seleccione el/los anexo/s a incorporar al expediente mediante el botón "Examinar"

Archivo: Examinar

¿Que desea hacer con este trámite?
Pulse "Tramitar" para continuar. Tramitar

Formularios a cumplimentar en este trámite

01-03 Formulario Electronico de Recurso.pdf Rellevar Formulario ✓

Documentación del expediente

01-03 Expediente Academico.pdf

01-03 Resolucion Permanencia.pdf

Documento firmado por:
• SELLO ELECTRONICO DEL CONSEJO SOCIAL con CIF Q2818013A en la fecha 22-05-2017 10:14:45 (UTC) usando un certificado del tipo Documento registrado como SALIDA bajo el número 201700000111 en la fecha 22-05-2017 12:14:52

01-03 Exposición de Motivos.pdf

Documento registrado como ENTRADA bajo el número 201700000852 en la fecha 19-05-2017 13:02:27

01-03 Justificación del recurso.pdf Examinar

Documentos anexados al expediente

Nombre	Descripción	Acciones
sextobinglesverbosirregulares-140614093036-phpapp01.pdf	sextobinglesverbosirregulares-140614093036-phpapp01.pdf	
002-017 Informe Notificación - 22.05.2017 12.44.20.pdf	002-017 Informe Notificación - 22.05.2017 12.44.20.pdf	

Usado: 0 KB, 0 Ficheros | Disponible: 10240 KB, 10 Ficheros | Máximo: 10240 KB, 10 Ficheros | Ocupado: 0 %, 0 %

Seleccione el/los anexo/s a incorporar al expediente mediante el botón "Examinar"

Archivo:

¿Que desea hacer con este trámite?
Pulse "Tramitar" para continuar. Tramitar

III. FASE DE TERMINACIÓN

Para que el recurso quede registrado y tramitado correctamente, debes seguir los pasos que se indican a continuación hasta ver en pantalla el mensaje “Enhorabuena su recurso ha sido registrado correctamente”.

ENGLISH

22/05/2017 12:50:13
JETTE DALSGAARD
BOHSEN
X0097933E
Conectado
Salir

Trámite de su expediente

INICIO CUMPLIMENTAR RECURSO FIRMAR Y REGISTRAR FIN

Se dispone a firmar los siguientes documentos mediante su usuario y contraseña.

01-03 Formulario Electronico de Recurso.pdf

Atrás

Firmar y tramitar

Para registrar su recurso, es necesario pulsar el botón “Firmar y tramitar”

Universidad Autónoma de Madrid

política de cookies aviso legal protección de datos

ENGLISH

22/05/2017 12:50:51
JETTE DALSGAARD
BOHSEN
X0097933E
Conectado
Salir

Trámite de su expediente

Informe de Tramitación

Información

✓ Enhorabuena, su recurso ha sido registrado correctamente.

Instante de tramitación: 22-05-2017 12:50:33 Identificador del Expediente: SP/2017-00035

Documentos generados en el trámite

01-03 Formulario Electronico de Recurso.pdf
Firmado con el identificador 1495450233331 en la fecha 2017-05-22T10:50:33.331Z (UTC)
Registrado como Entrada con número 201700000855 en la fecha 22-05-2017 12:50:37

Documentación anexada al expediente

01-03 Expediente Academico.pdf
01-03 Resolucion Permanencia.pdf
Registrado como Salida con número 201700000111 en la fecha 22-05-2017 12:14:52
01-03 Justificacion del recurso.pdf
Registrado como Entrada con número 201700000855 en la fecha 22-05-2017 12:50:37
01-03 Exposicion de Motivos.pdf
Registrado como Entrada con número 201700000852 en la fecha 19-05-2017 13:02:27

Otros ficheros anexados en el trámite

Colección de problemas 4º primaria.pdf

A continuación, aparecerá un mensaje confirmando la correcta presentación del recurso